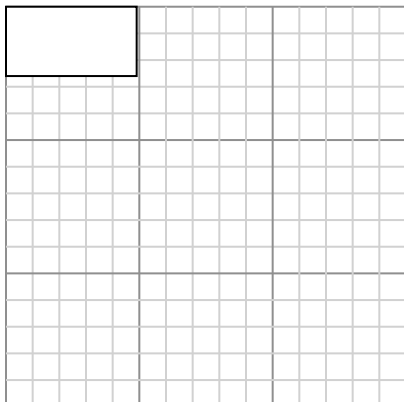




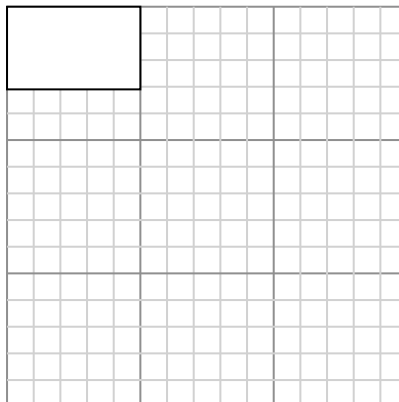
Zeichnen Sie jedes Rechteck im angezeigten Maßstab und bestimmen Sie die neuen Abmessungen.

Antworten

- 1) Das Rechteck unten hat die Abmessungen: $4.9 \cdot 2.6$ 2) Das Rechteck unten hat die Abmessungen: $5 \cdot 3.1$

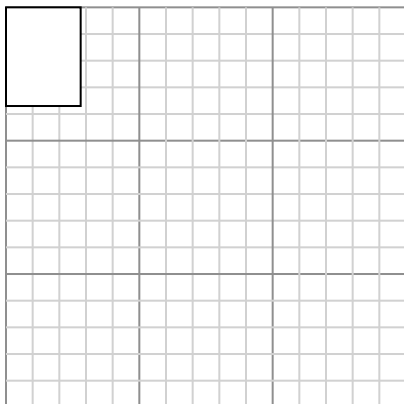


Create another rectangle that is scaled to 9 times the size of the current rectangle.

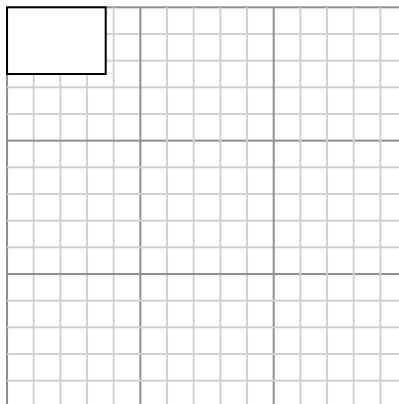


Create another rectangle that is scaled to 9 times the size of the current rectangle.

- 3) Das Rechteck unten hat die Abmessungen: $2.8 \cdot 3.7$ 4) Das Rechteck unten hat die Abmessungen: $3.7 \cdot 2.5$




Create another rectangle that is scaled to 9 times the size of the current rectangle.

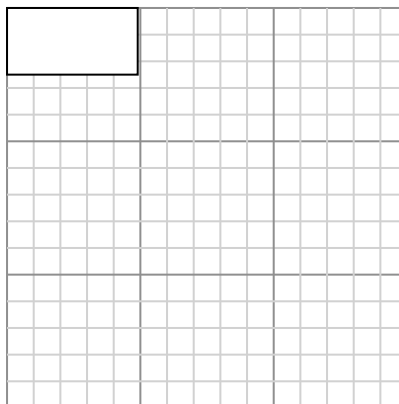


Create another rectangle that is scaled to 9 times the size of the current rectangle.

- 5) Das Rechteck unten hat die Abmessungen: $4.1 \cdot 2.3$ 6) Das Rechteck unten hat die Abmessungen: $4.9 \cdot 2.5$



Create another rectangle that is scaled to 9 times the size of the current rectangle.



Create another rectangle that is scaled to 9 times the size of the current rectangle.

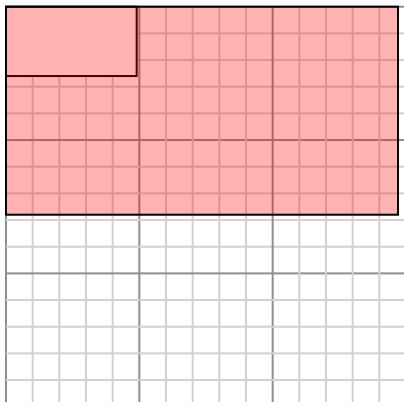
1. _____
2. _____
3. _____
4. _____
5. _____
6. _____



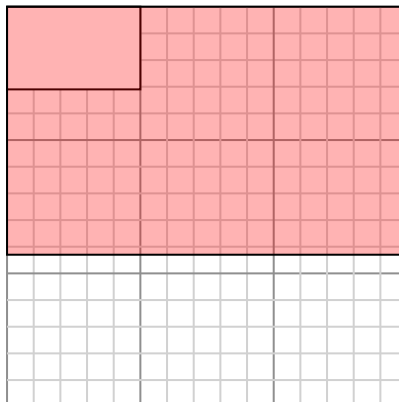
Zeichnen Sie jedes Rechteck im angezeigten Maßstab und bestimmen Sie die neuen Abmessungen.

Antworten

- 1) Das Rechteck unten hat die Abmessungen: $4.9 \cdot 2.6$ 2) Das Rechteck unten hat die Abmessungen: $5 \cdot 3.1$

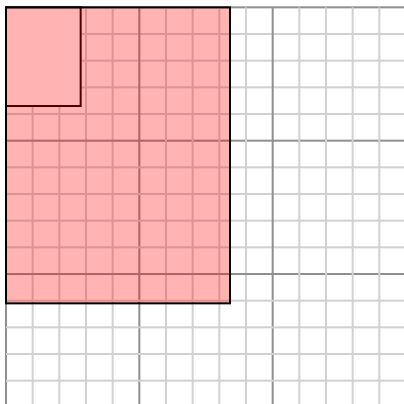


Create another rectangle that is scaled to 9 times the size of the current rectangle.

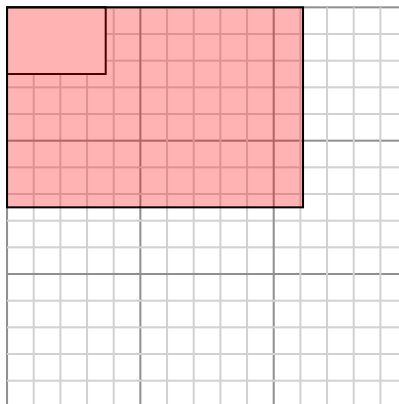


Create another rectangle that is scaled to 9 times the size of the current rectangle.

- 3) Das Rechteck unten hat die Abmessungen: $2.8 \cdot 3.7$ 4) Das Rechteck unten hat die Abmessungen: $3.7 \cdot 2.5$

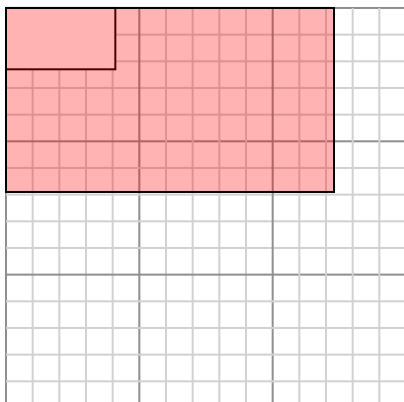


Create another rectangle that is scaled to 9 times the size of the current rectangle.

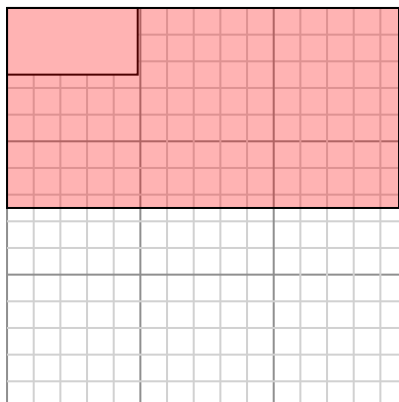


Create another rectangle that is scaled to 9 times the size of the current rectangle.

- 5) Das Rechteck unten hat die Abmessungen: $4.1 \cdot 2.3$ 6) Das Rechteck unten hat die Abmessungen: $4.9 \cdot 2.5$



Create another rectangle that is scaled to 9 times the size of the current rectangle.



Create another rectangle that is scaled to 9 times the size of the current rectangle.

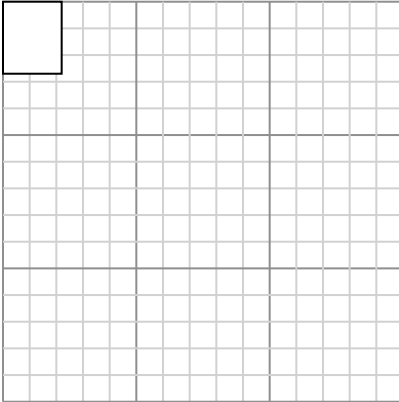
1. $14.7 \cdot 7.8$
2. $15 \cdot 9.3$
3. $8.4 \cdot 11.1$
4. $11.1 \cdot 7.5$
5. $12.3 \cdot 6.9$
6. $14.7 \cdot 7.5$



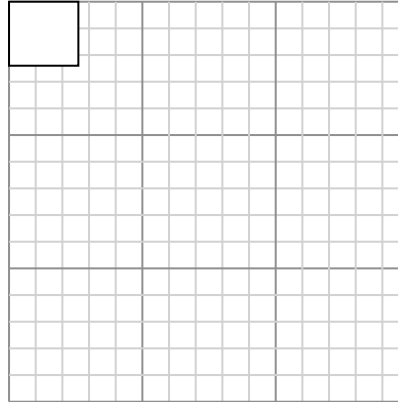
Zeichnen Sie jedes Rechteck im angezeigten Maßstab und bestimmen Sie die neuen Abmessungen.

Antworten

- 1) Das Rechteck unten hat die Abmessungen: $2.2 \cdot 2.7$ 2) Das Rechteck unten hat die Abmessungen: $2.6 \cdot 2.4$

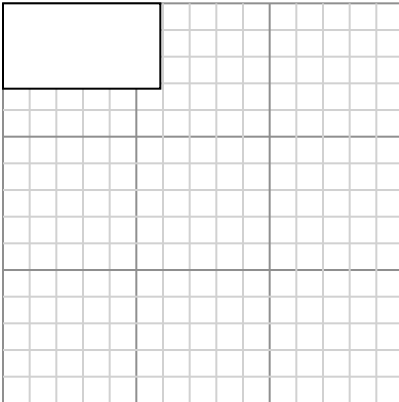


Create another rectangle that is scaled to 16 times the size of the current rectangle.

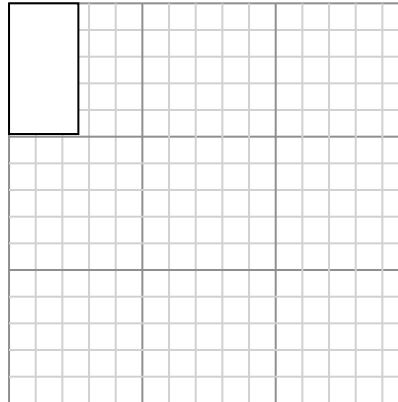


Create another rectangle that is scaled to 16 times the size of the current rectangle.

- 3) Das Rechteck unten hat die Abmessungen: $5.9 \cdot 3.2$ 4) Das Rechteck unten hat die Abmessungen: $2.6 \cdot 4.9$

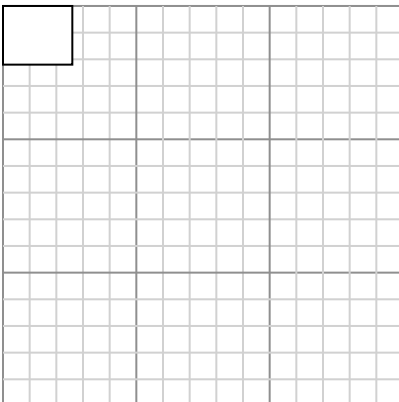


Create another rectangle that is scaled to 4 times the size of the current rectangle.

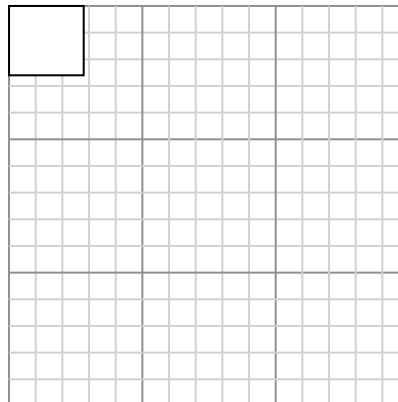


Create another rectangle that is scaled to 9 times the size of the current rectangle.

- 5) Das Rechteck unten hat die Abmessungen: $2.6 \cdot 2.2$ 6) Das Rechteck unten hat die Abmessungen: $2.8 \cdot 2.6$



Create another rectangle that is scaled to 16 times the size of the current rectangle.



Create another rectangle that is scaled to 16 times the size of the current rectangle.

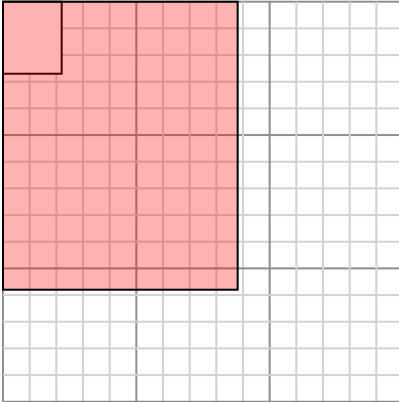
1. _____
2. _____
3. _____
4. _____
5. _____
6. _____



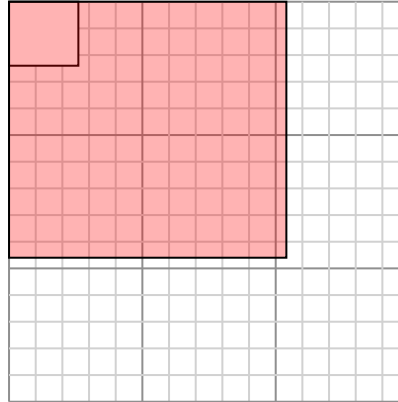
Zeichnen Sie jedes Rechteck im angezeigten Maßstab und bestimmen Sie die neuen Abmessungen.

Antworten

- 1) Das Rechteck unten hat die Abmessungen: $2.2 \cdot 2.7$ 2) Das Rechteck unten hat die Abmessungen: $2.6 \cdot 2.4$

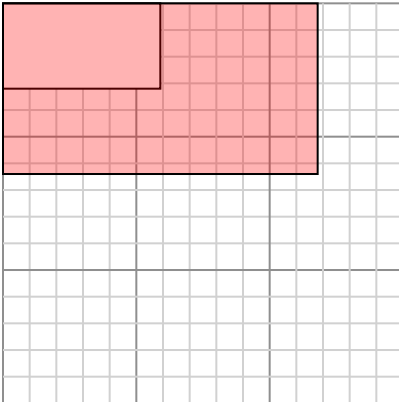


Create another rectangle that is scaled to 16 times the size of the current rectangle.

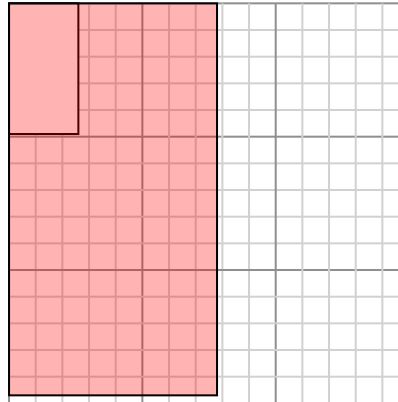


Create another rectangle that is scaled to 16 times the size of the current rectangle.

- 3) Das Rechteck unten hat die Abmessungen: $5.9 \cdot 3.2$ 4) Das Rechteck unten hat die Abmessungen: $2.6 \cdot 4.9$

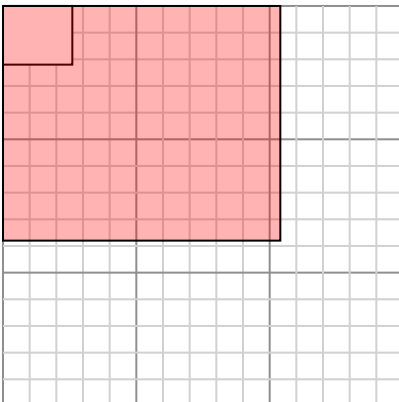


Create another rectangle that is scaled to 4 times the size of the current rectangle.

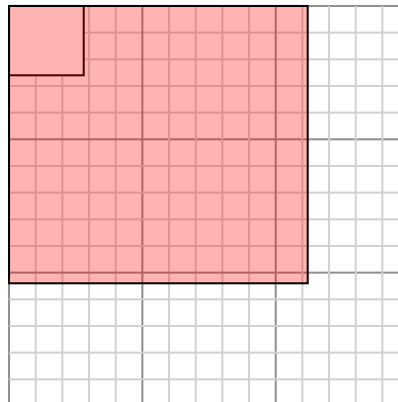


Create another rectangle that is scaled to 9 times the size of the current rectangle.

- 5) Das Rechteck unten hat die Abmessungen: $2.6 \cdot 2.2$ 6) Das Rechteck unten hat die Abmessungen: $2.8 \cdot 2.6$



Create another rectangle that is scaled to 16 times the size of the current rectangle.



Create another rectangle that is scaled to 16 times the size of the current rectangle.

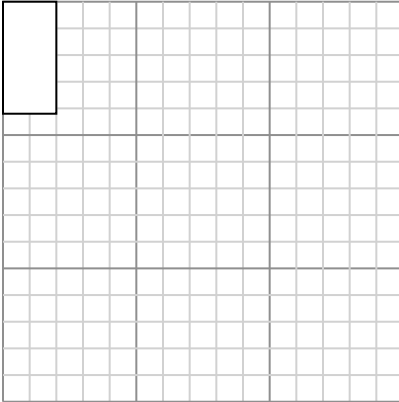
1. **$8.8 \cdot 10.8$**
2. **$10.4 \cdot 9.6$**
3. **$11.8 \cdot 6.4$**
4. **$7.8 \cdot 14.7$**
5. **$10.4 \cdot 8.8$**
6. **$11.2 \cdot 10.4$**



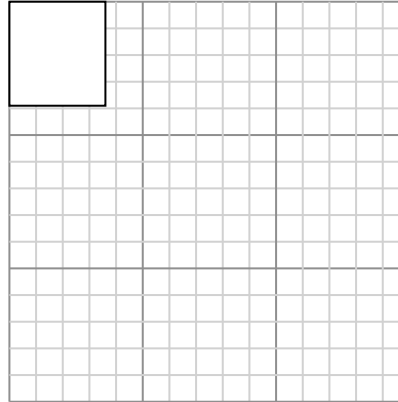
Zeichnen Sie jedes Rechteck im angezeigten Maßstab und bestimmen Sie die neuen Abmessungen.

Antworten

- 1) Das Rechteck unten hat die Abmessungen: $2 \cdot 4.2$ 2) Das Rechteck unten hat die Abmessungen: $3.6 \cdot 3.9$




Create another rectangle that is scaled to 9 times the size of the current rectangle.

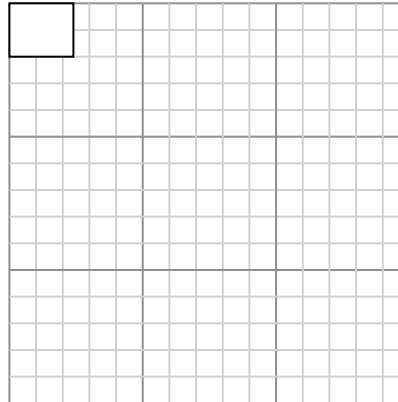


Create another rectangle that is scaled to 9 times the size of the current rectangle.

- 3) Das Rechteck unten hat die Abmessungen: $2.1 \cdot 2.4$ 4) Das Rechteck unten hat die Abmessungen: $2.4 \cdot 2$

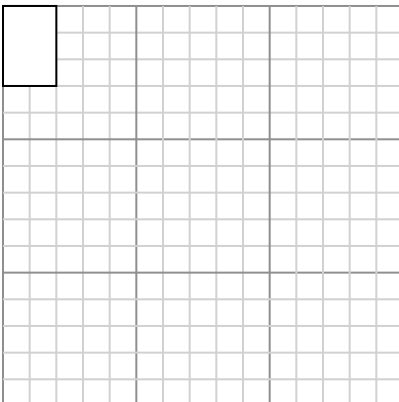


Create another rectangle that is scaled to 16 times the size of the current rectangle.

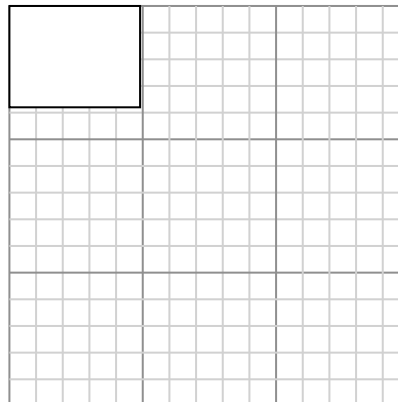


Create another rectangle that is scaled to 9 times the size of the current rectangle.

- 5) Das Rechteck unten hat die Abmessungen: $2 \cdot 3$ 6) Das Rechteck unten hat die Abmessungen: $4.9 \cdot 3.8$



Create another rectangle that is scaled to 16 times the size of the current rectangle.



Create another rectangle that is scaled to 9 times the size of the current rectangle.

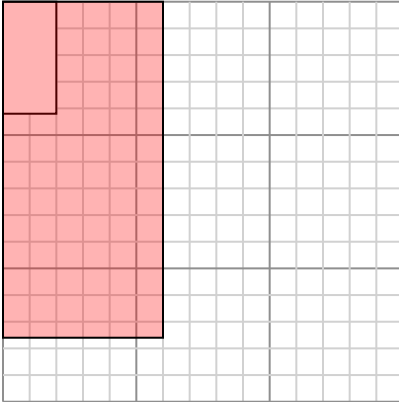
1. _____
2. _____
3. _____
4. _____
5. _____
6. _____



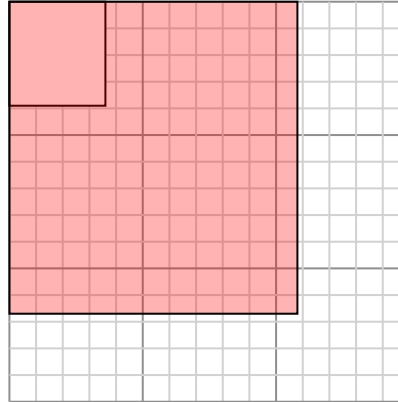
Zeichnen Sie jedes Rechteck im angezeigten Maßstab und bestimmen Sie die neuen Abmessungen.

Antworten

- 1) Das Rechteck unten hat die Abmessungen: $2 \cdot 4,2$ 2) Das Rechteck unten hat die Abmessungen: $3,6 \cdot 3,9$

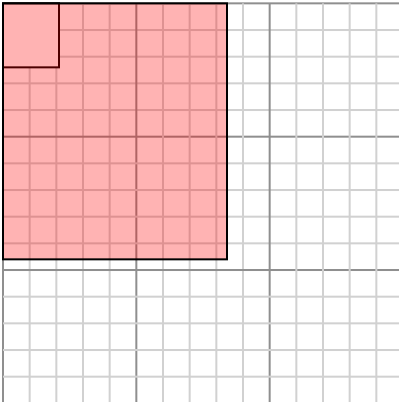


Create another rectangle that is scaled to 9 times the size of the current rectangle.

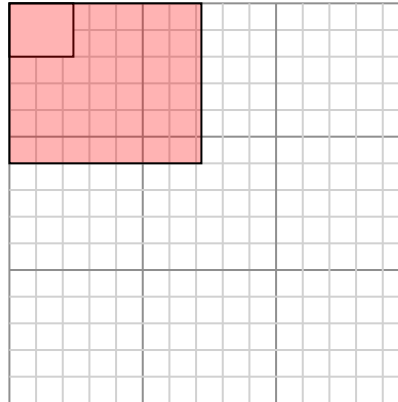


Create another rectangle that is scaled to 9 times the size of the current rectangle.

- 3) Das Rechteck unten hat die Abmessungen: $2,1 \cdot 2,4$ 4) Das Rechteck unten hat die Abmessungen: $2,4 \cdot 2$

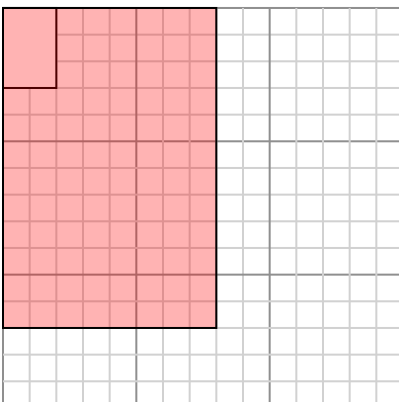


Create another rectangle that is scaled to 16 times the size of the current rectangle.

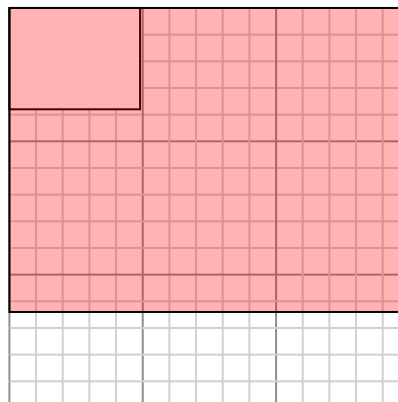


Create another rectangle that is scaled to 9 times the size of the current rectangle.

- 5) Das Rechteck unten hat die Abmessungen: $2 \cdot 3$ 6) Das Rechteck unten hat die Abmessungen: $4,9 \cdot 3,8$



Create another rectangle that is scaled to 16 times the size of the current rectangle.



Create another rectangle that is scaled to 9 times the size of the current rectangle.

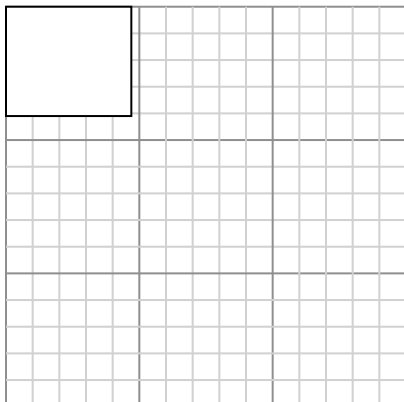
1. **$6 \cdot 12,6$**
2. **$10,8 \cdot 11,7$**
3. **$8,4 \cdot 9,6$**
4. **$7,2 \cdot 6$**
5. **$8 \cdot 12$**
6. **$14,7 \cdot 11,4$**



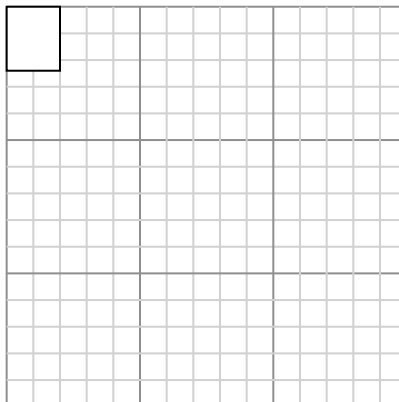
Zeichnen Sie jedes Rechteck im angezeigten Maßstab und bestimmen Sie die neuen Abmessungen.

Antworten

- 1) Das Rechteck unten hat die Abmessungen: $4.7 \cdot 4.1$ 2) Das Rechteck unten hat die Abmessungen: $2 \cdot 2.4$

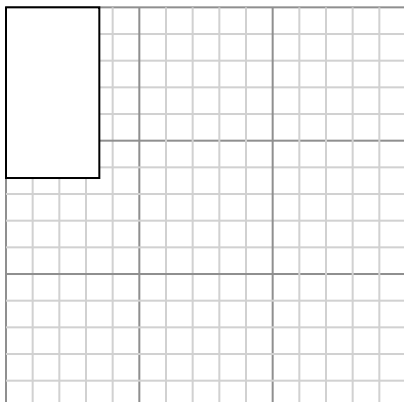


Create another rectangle that is scaled to 9 times the size of the current rectangle.

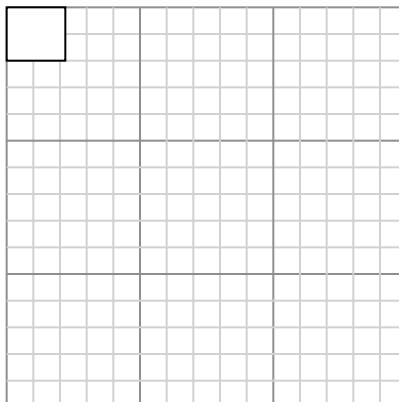


Create another rectangle that is scaled to 16 times the size of the current rectangle.

- 3) Das Rechteck unten hat die Abmessungen: $3.5 \cdot 6.4$ 4) Das Rechteck unten hat die Abmessungen: $2.2 \cdot 2$

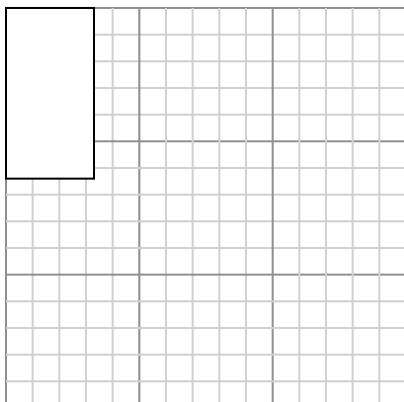


Create another rectangle that is scaled to 4 times the size of the current rectangle.

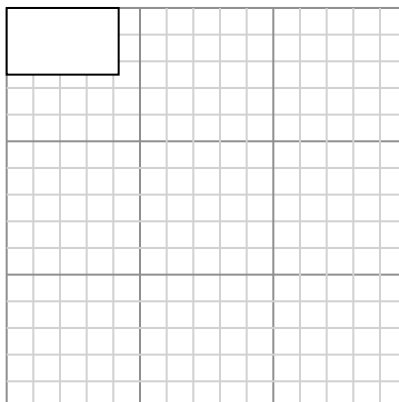


Create another rectangle that is scaled to 16 times the size of the current rectangle.

- 5) Das Rechteck unten hat die Abmessungen: $3.3 \cdot 6.4$ 6) Das Rechteck unten hat die Abmessungen: $4.2 \cdot 2.5$



Create another rectangle that is scaled to 4 times the size of the current rectangle.



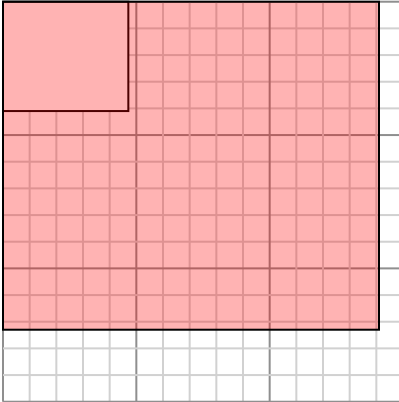
Create another rectangle that is scaled to 9 times the size of the current rectangle.

1. _____
2. _____
3. _____
4. _____
5. _____
6. _____

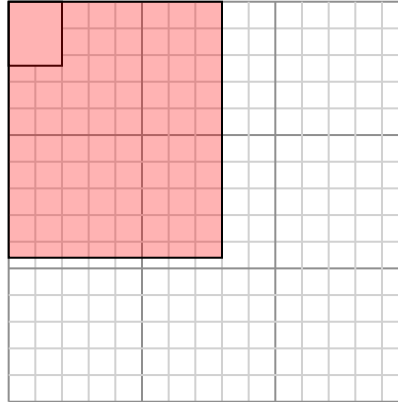


Zeichnen Sie jedes Rechteck im angezeigten Maßstab und bestimmen Sie die neuen Abmessungen.

- 1) Das Rechteck unten hat die Abmessungen: $4.7 \cdot 4.1$ 2) Das Rechteck unten hat die Abmessungen: $2 \cdot 2.4$

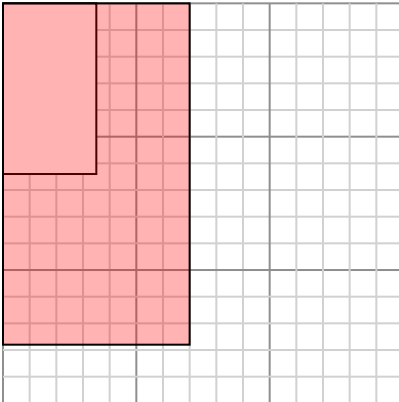


Create another rectangle that is scaled to 9 times the size of the current rectangle.

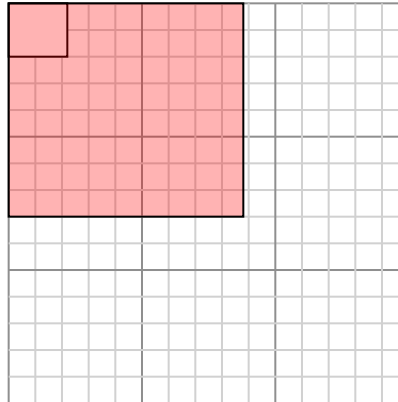


Create another rectangle that is scaled to 16 times the size of the current rectangle.

- 3) Das Rechteck unten hat die Abmessungen: $3.5 \cdot 6.4$ 4) Das Rechteck unten hat die Abmessungen: $2.2 \cdot 2$

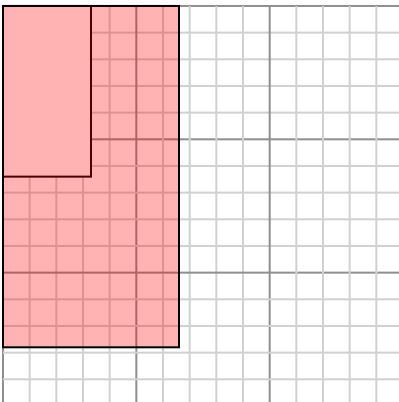


Create another rectangle that is scaled to 4 times the size of the current rectangle.

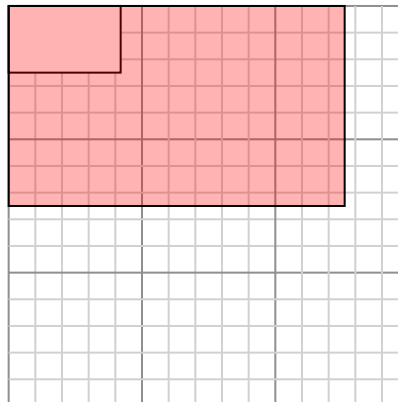


Create another rectangle that is scaled to 16 times the size of the current rectangle.

- 5) Das Rechteck unten hat die Abmessungen: $3.3 \cdot 6.4$ 6) Das Rechteck unten hat die Abmessungen: $4.2 \cdot 2.5$



Create another rectangle that is scaled to 4 times the size of the current rectangle.



Create another rectangle that is scaled to 9 times the size of the current rectangle.

Antworten

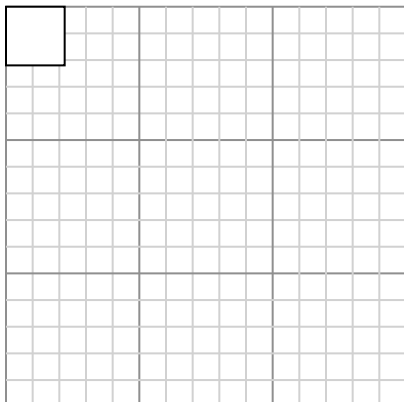
1. $14.1 \cdot 12.3$
2. $8 \cdot 9.6$
3. $7 \cdot 12.8$
4. $8.8 \cdot 8$
5. $6.6 \cdot 12.8$
6. $12.6 \cdot 7.5$



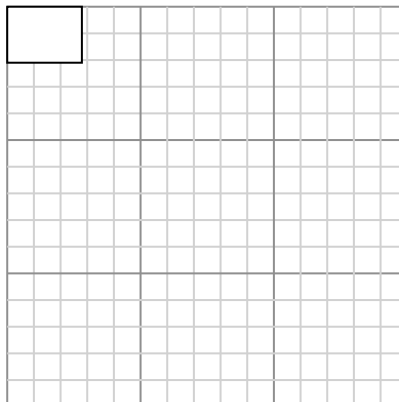
Zeichnen Sie jedes Rechteck im angezeigten Maßstab und bestimmen Sie die neuen Abmessungen.

Antworten

- 1) Das Rechteck unten hat die Abmessungen: $2.2 \cdot 2.2$ 2) Das Rechteck unten hat die Abmessungen: $2.8 \cdot 2.1$

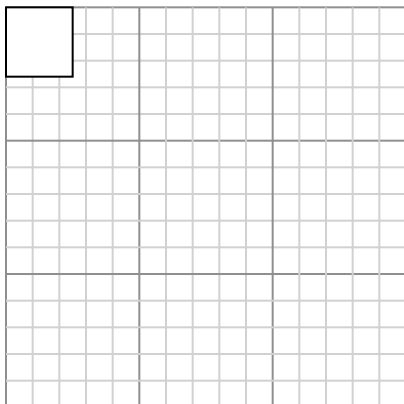


Create another rectangle that is scaled to 16 times the size of the current rectangle.

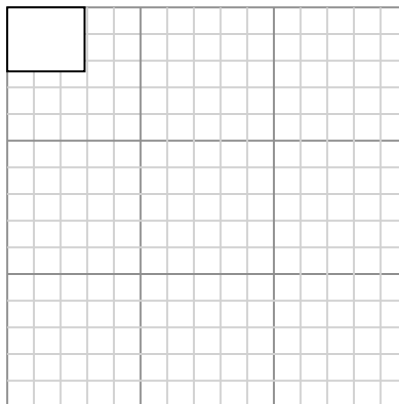


Create another rectangle that is scaled to 16 times the size of the current rectangle.

- 3) Das Rechteck unten hat die Abmessungen: $2.5 \cdot 2.6$ 4) Das Rechteck unten hat die Abmessungen: $2.9 \cdot 2.4$

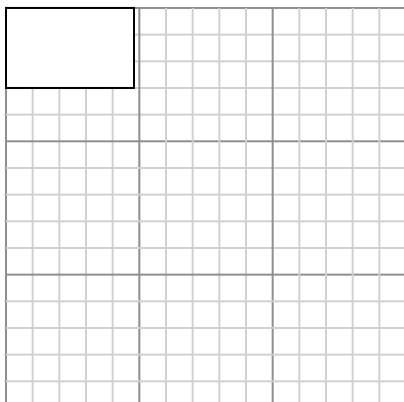


Create another rectangle that is scaled to 16 times the size of the current rectangle.

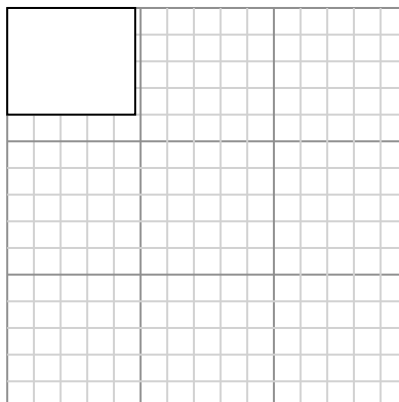


Create another rectangle that is scaled to 4 times the size of the current rectangle.

- 5) Das Rechteck unten hat die Abmessungen: $4.8 \cdot 3$ 6) Das Rechteck unten hat die Abmessungen: $4.8 \cdot 4$



Create another rectangle that is scaled to 9 times the size of the current rectangle.



Create another rectangle that is scaled to 9 times the size of the current rectangle.

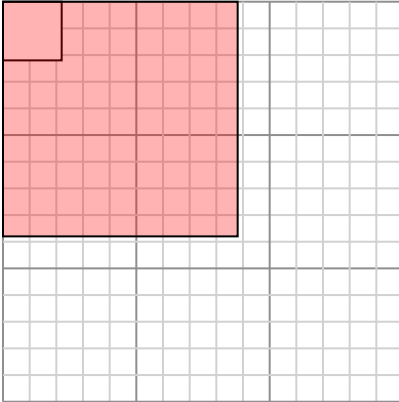
1. _____
2. _____
3. _____
4. _____
5. _____
6. _____



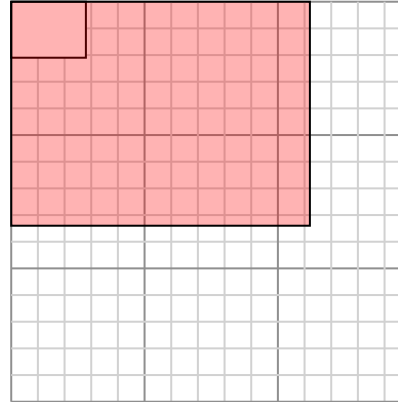
Zeichnen Sie jedes Rechteck im angezeigten Maßstab und bestimmen Sie die neuen Abmessungen.

Antworten

- 1) Das Rechteck unten hat die Abmessungen: $2.2 \cdot 2.2$ 2) Das Rechteck unten hat die Abmessungen: $2.8 \cdot 2.1$

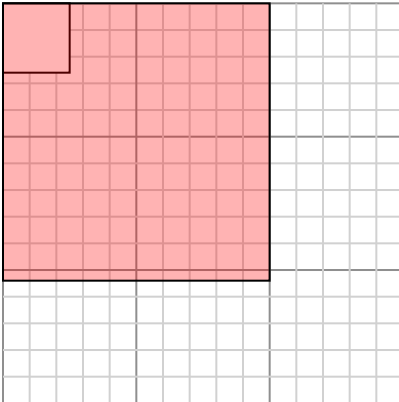


Create another rectangle that is scaled to 16 times the size of the current rectangle.

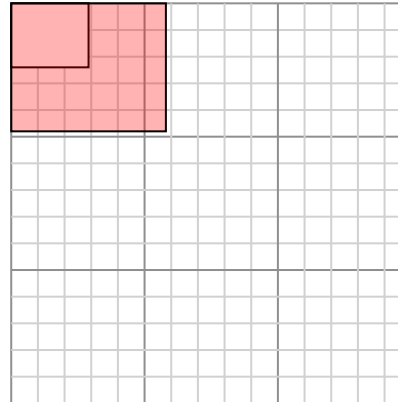


Create another rectangle that is scaled to 16 times the size of the current rectangle.

- 3) Das Rechteck unten hat die Abmessungen: $2.5 \cdot 2.6$ 4) Das Rechteck unten hat die Abmessungen: $2.9 \cdot 2.4$

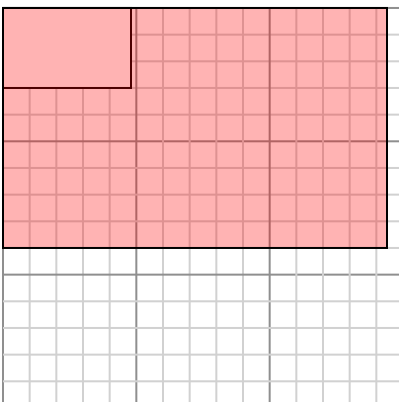


Create another rectangle that is scaled to 16 times the size of the current rectangle.

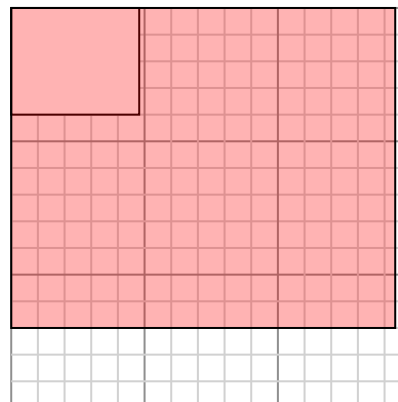


Create another rectangle that is scaled to 4 times the size of the current rectangle.

- 5) Das Rechteck unten hat die Abmessungen: $4.8 \cdot 3$ 6) Das Rechteck unten hat die Abmessungen: $4.8 \cdot 4$



Create another rectangle that is scaled to 9 times the size of the current rectangle.



Create another rectangle that is scaled to 9 times the size of the current rectangle.

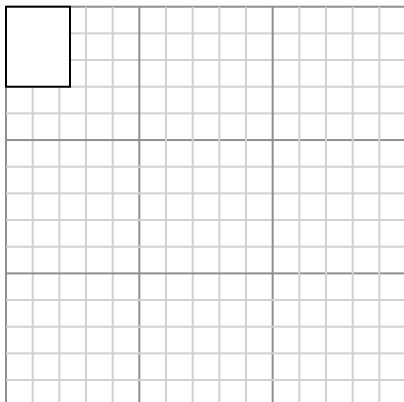
1. **8,8•8,8**
2. **11,2•8,4**
3. **10•10,4**
4. **5,8•4,8**
5. **14,4•9**
6. **14,4•12**



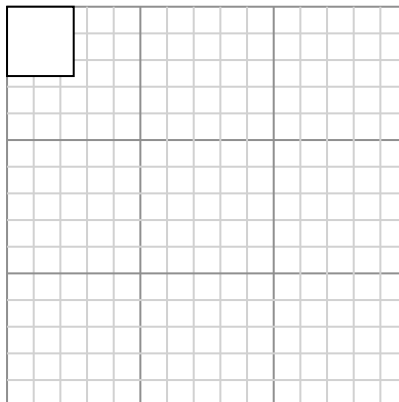
Zeichnen Sie jedes Rechteck im angezeigten Maßstab und bestimmen Sie die neuen Abmessungen.

Antworten

- 1) Das Rechteck unten hat die Abmessungen: $2.4 \cdot 3$ 2) Das Rechteck unten hat die Abmessungen: $2.5 \cdot 2.6$

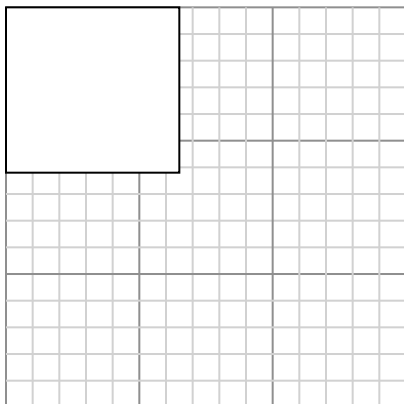


Create another rectangle that is scaled to 16 times the size of the current rectangle.

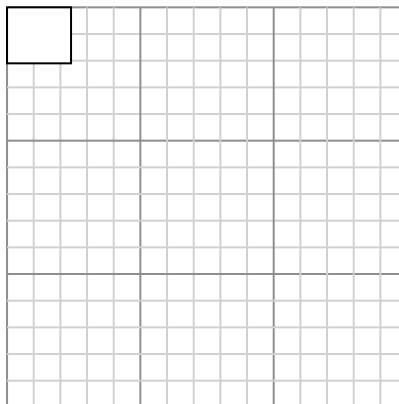


Create another rectangle that is scaled to 16 times the size of the current rectangle.

- 3) Das Rechteck unten hat die Abmessungen: $6.5 \cdot 6.2$ 4) Das Rechteck unten hat die Abmessungen: $2.4 \cdot 2.1$

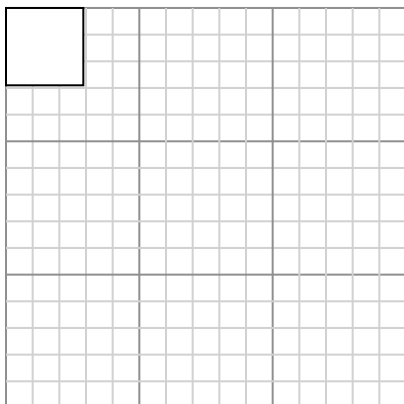


Create another rectangle that is scaled to 4 times the size of the current rectangle.

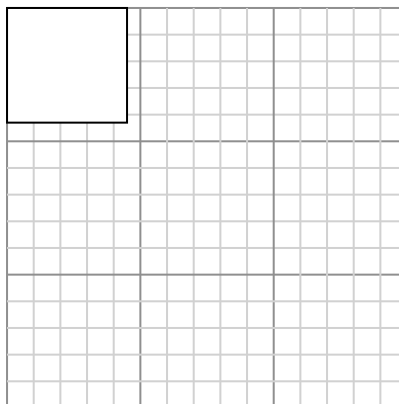


Create another rectangle that is scaled to 16 times the size of the current rectangle.

- 5) Das Rechteck unten hat die Abmessungen: $2.9 \cdot 2.9$ 6) Das Rechteck unten hat die Abmessungen: $4.5 \cdot 4.3$



Create another rectangle that is scaled to 16 times the size of the current rectangle.



Create another rectangle that is scaled to 9 times the size of the current rectangle.

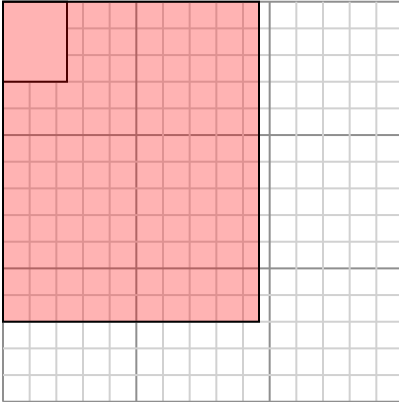
1. _____
2. _____
3. _____
4. _____
5. _____
6. _____



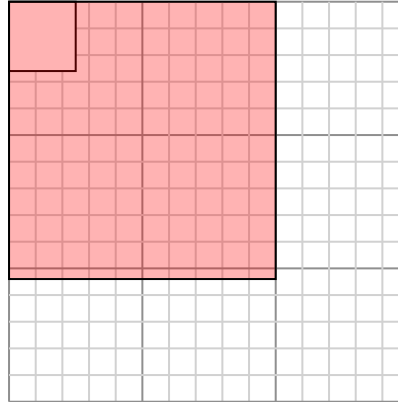
Zeichnen Sie jedes Rechteck im angezeigten Maßstab und bestimmen Sie die neuen Abmessungen.

Antworten

- 1) Das Rechteck unten hat die Abmessungen: $2.4 \cdot 3$ 2) Das Rechteck unten hat die Abmessungen: $2.5 \cdot 2.6$

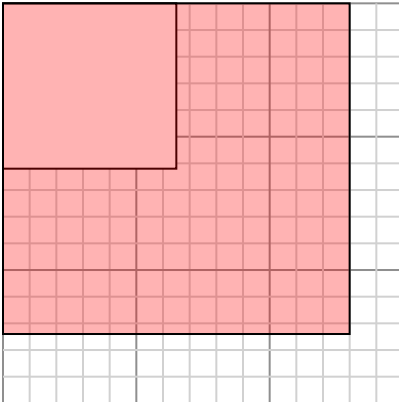


Create another rectangle that is scaled to 16 times the size of the current rectangle.

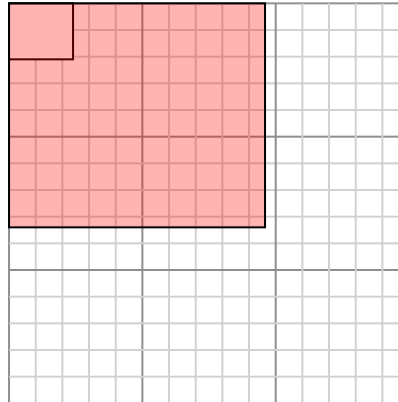


Create another rectangle that is scaled to 16 times the size of the current rectangle.

- 3) Das Rechteck unten hat die Abmessungen: $6.5 \cdot 6.2$ 4) Das Rechteck unten hat die Abmessungen: $2.4 \cdot 2.1$

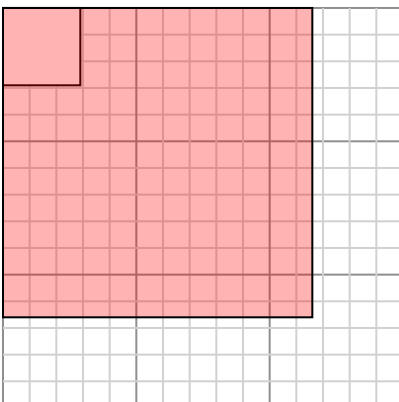


Create another rectangle that is scaled to 4 times the size of the current rectangle.

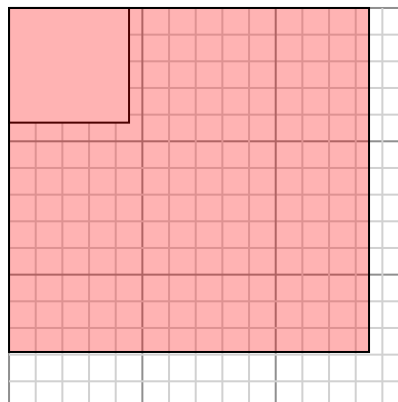


Create another rectangle that is scaled to 16 times the size of the current rectangle.

- 5) Das Rechteck unten hat die Abmessungen: $2.9 \cdot 2.9$ 6) Das Rechteck unten hat die Abmessungen: $4.5 \cdot 4.3$



Create another rectangle that is scaled to 16 times the size of the current rectangle.



Create another rectangle that is scaled to 9 times the size of the current rectangle.

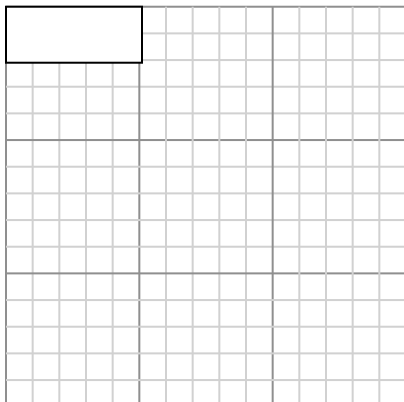
1. $9.6 \cdot 12$
2. $10 \cdot 10.4$
3. $13 \cdot 12.4$
4. $9.6 \cdot 8.4$
5. $11.6 \cdot 11.6$
6. $13.5 \cdot 12.9$



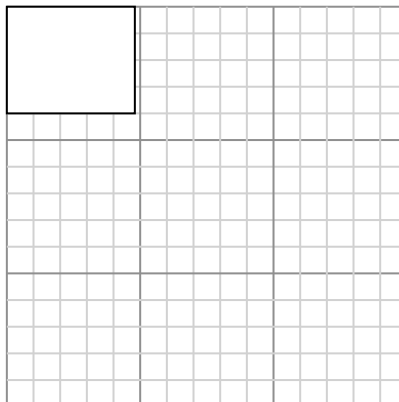
Zeichnen Sie jedes Rechteck im angezeigten Maßstab und bestimmen Sie die neuen Abmessungen.

Antworten

- 1) Das Rechteck unten hat die Abmessungen: $5.1 \cdot 2.1$ 2) Das Rechteck unten hat die Abmessungen: $4.8 \cdot 4$




Create another rectangle that is scaled to 4 times the size of the current rectangle.

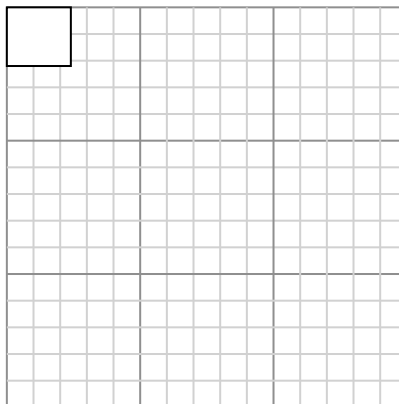


Create another rectangle that is scaled to 9 times the size of the current rectangle.

- 3) Das Rechteck unten hat die Abmessungen: $2 \cdot 2.4$ 4) Das Rechteck unten hat die Abmessungen: $2.4 \cdot 2.2$

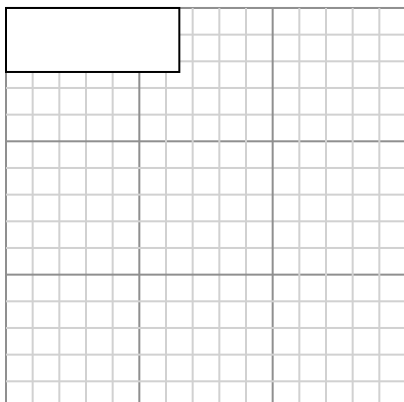


Create another rectangle that is scaled to 4 times the size of the current rectangle.

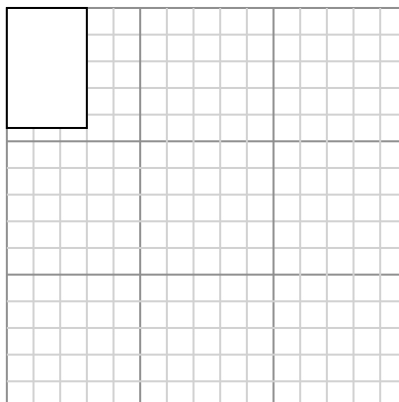


Create another rectangle that is scaled to 16 times the size of the current rectangle.

- 5) Das Rechteck unten hat die Abmessungen: $6.5 \cdot 2.4$ 6) Das Rechteck unten hat die Abmessungen: $3 \cdot 4.5$



Create another rectangle that is scaled to 4 times the size of the current rectangle.



Create another rectangle that is scaled to 9 times the size of the current rectangle.

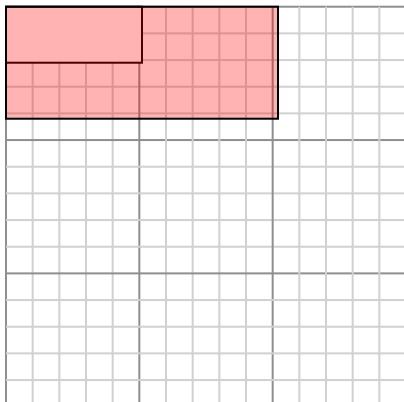
1. _____
2. _____
3. _____
4. _____
5. _____
6. _____



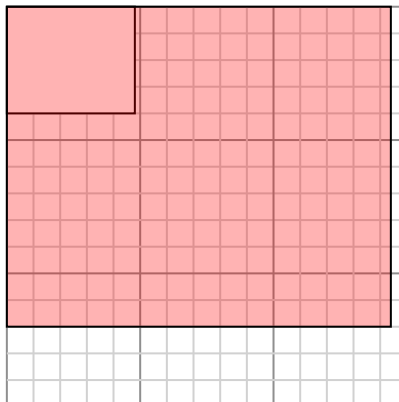
Zeichnen Sie jedes Rechteck im angezeigten Maßstab und bestimmen Sie die neuen Abmessungen.

Antworten

- 1) Das Rechteck unten hat die Abmessungen: $5.1 \cdot 2.1$ 2) Das Rechteck unten hat die Abmessungen: $4.8 \cdot 4$

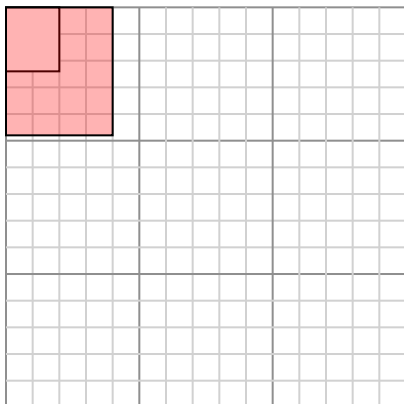


Create another rectangle that is scaled to 4 times the size of the current rectangle.

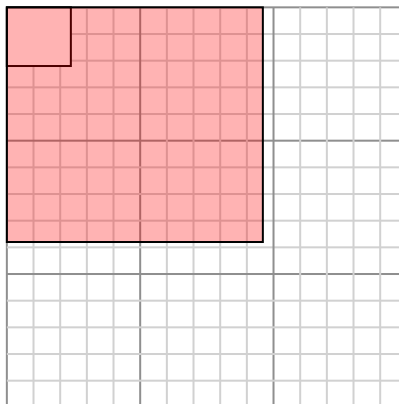


Create another rectangle that is scaled to 9 times the size of the current rectangle.

- 3) Das Rechteck unten hat die Abmessungen: $2 \cdot 2.4$ 4) Das Rechteck unten hat die Abmessungen: $2.4 \cdot 2.2$

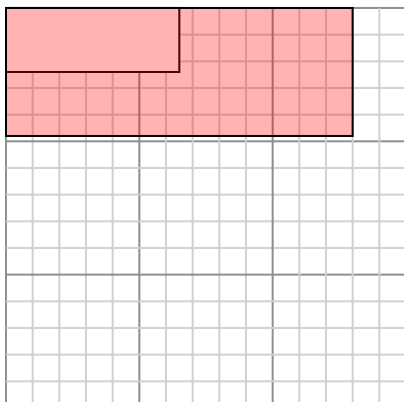


Create another rectangle that is scaled to 4 times the size of the current rectangle.

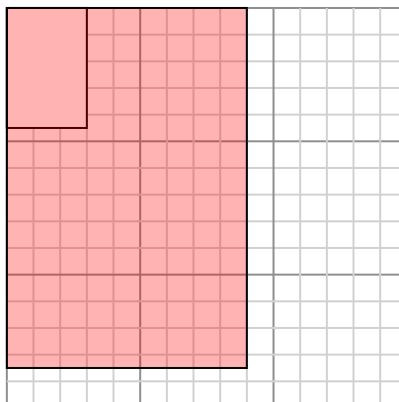


Create another rectangle that is scaled to 16 times the size of the current rectangle.

- 5) Das Rechteck unten hat die Abmessungen: $6.5 \cdot 2.4$ 6) Das Rechteck unten hat die Abmessungen: $3 \cdot 4.5$



Create another rectangle that is scaled to 4 times the size of the current rectangle.



Create another rectangle that is scaled to 9 times the size of the current rectangle.

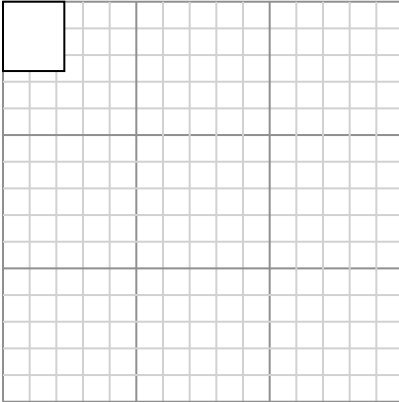
1. **$10.2 \cdot 4.2$**
2. **$14.4 \cdot 12$**
3. **$4 \cdot 4.8$**
4. **$9.6 \cdot 8.8$**
5. **$13 \cdot 4.8$**
6. **$9 \cdot 13.5$**



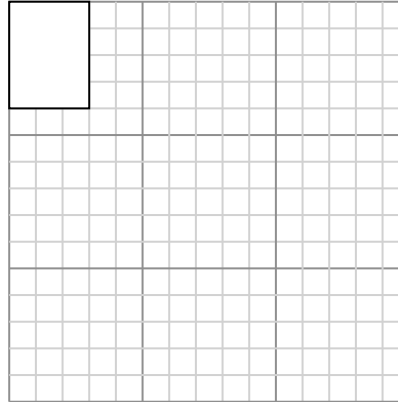
Zeichnen Sie jedes Rechteck im angezeigten Maßstab und bestimmen Sie die neuen Abmessungen.

Antworten

- 1) Das Rechteck unten hat die Abmessungen: $2.3 \cdot 2.6$ 2) Das Rechteck unten hat die Abmessungen: $3 \cdot 4$

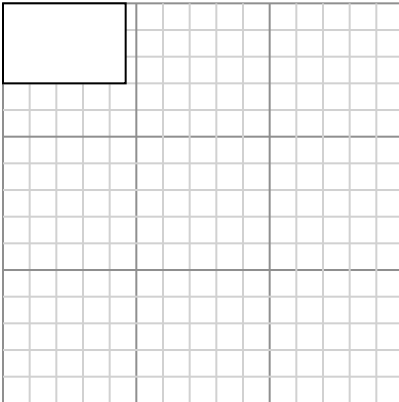


Create another rectangle that is scaled to 16 times the size of the current rectangle.

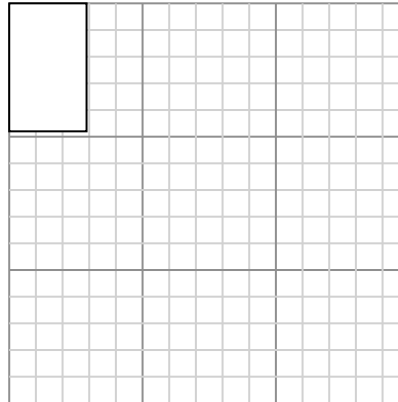


Create another rectangle that is scaled to 9 times the size of the current rectangle.

- 3) Das Rechteck unten hat die Abmessungen: $4.6 \cdot 3$ 4) Das Rechteck unten hat die Abmessungen: $2.9 \cdot 4.8$

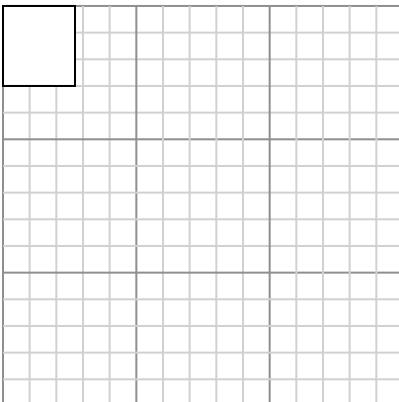


Create another rectangle that is scaled to 9 times the size of the current rectangle.

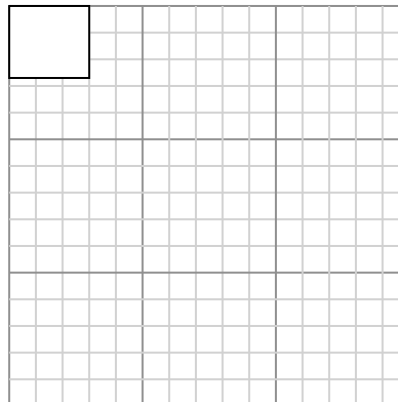


Create another rectangle that is scaled to 9 times the size of the current rectangle.

- 5) Das Rechteck unten hat die Abmessungen: $2.7 \cdot 3$ 6) Das Rechteck unten hat die Abmessungen: $3 \cdot 2.7$



Create another rectangle that is scaled to 16 times the size of the current rectangle.



Create another rectangle that is scaled to 16 times the size of the current rectangle.

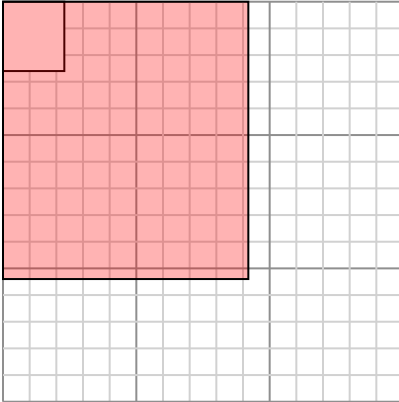
1. _____
2. _____
3. _____
4. _____
5. _____
6. _____



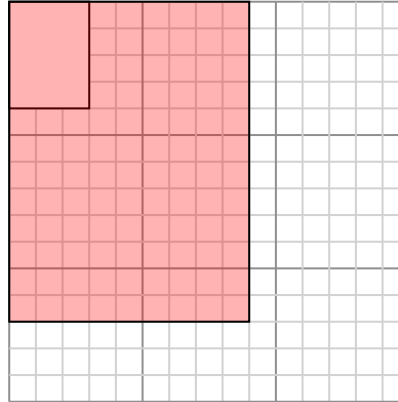
Zeichnen Sie jedes Rechteck im angezeigten Maßstab und bestimmen Sie die neuen Abmessungen.

Antworten

- 1) Das Rechteck unten hat die Abmessungen: $2.3 \cdot 2.6$ 2) Das Rechteck unten hat die Abmessungen: $3 \cdot 4$

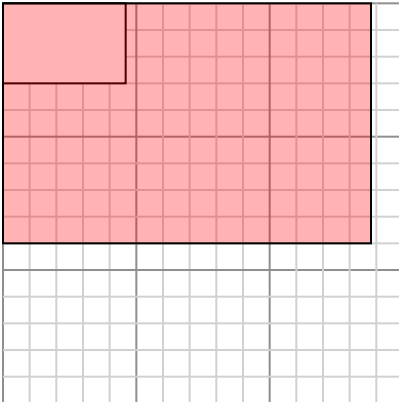


Create another rectangle that is scaled to 16 times the size of the current rectangle.

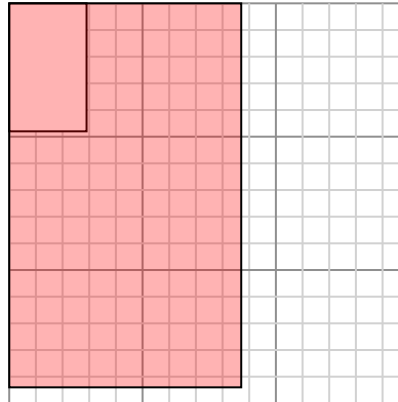


Create another rectangle that is scaled to 9 times the size of the current rectangle.

- 3) Das Rechteck unten hat die Abmessungen: $4.6 \cdot 3$ 4) Das Rechteck unten hat die Abmessungen: $2.9 \cdot 4.8$

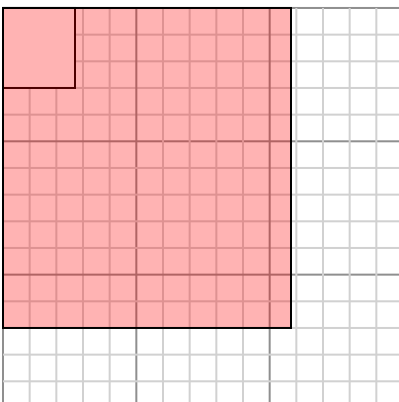


Create another rectangle that is scaled to 9 times the size of the current rectangle.

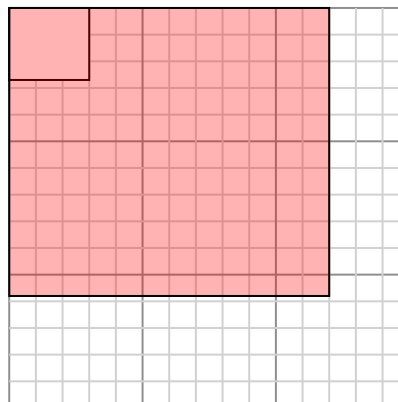


Create another rectangle that is scaled to 9 times the size of the current rectangle.

- 5) Das Rechteck unten hat die Abmessungen: $2.7 \cdot 3$ 6) Das Rechteck unten hat die Abmessungen: $3 \cdot 2.7$



Create another rectangle that is scaled to 16 times the size of the current rectangle.



Create another rectangle that is scaled to 16 times the size of the current rectangle.

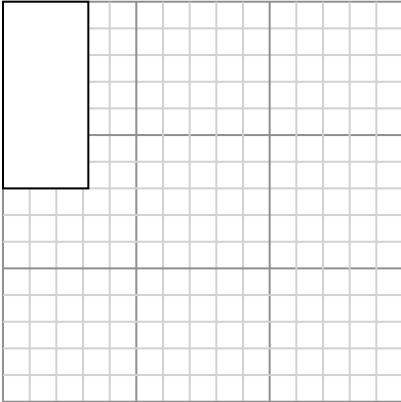
1. **9,2•10,4**
2. **9•12**
3. **13,8•9**
4. **8,7•14,4**
5. **10,8•12**
6. **12•10,8**



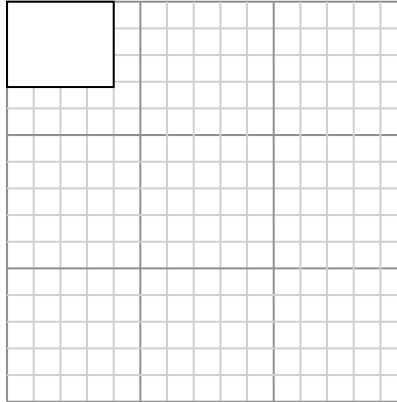
Zeichnen Sie jedes Rechteck im angezeigten Maßstab und bestimmen Sie die neuen Abmessungen.

Antworten

- 1) Das Rechteck unten hat die Abmessungen: $3.2 \cdot 7$ 2) Das Rechteck unten hat die Abmessungen: $4 \cdot 3.2$

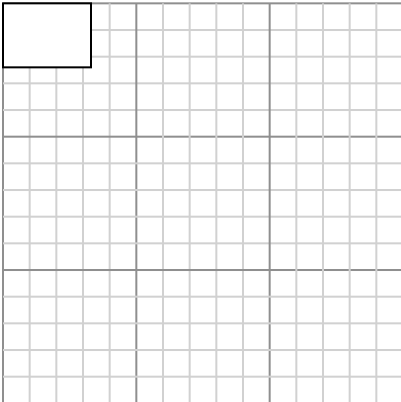


Create another rectangle that is scaled to 4 times the size of the current rectangle.

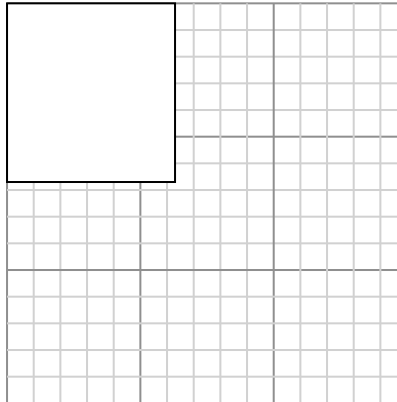


Create another rectangle that is scaled to 9 times the size of the current rectangle.

- 3) Das Rechteck unten hat die Abmessungen: $3.3 \cdot 2.4$ 4) Das Rechteck unten hat die Abmessungen: $6.3 \cdot 6.7$




Create another rectangle that is scaled to 9 times the size of the current rectangle.

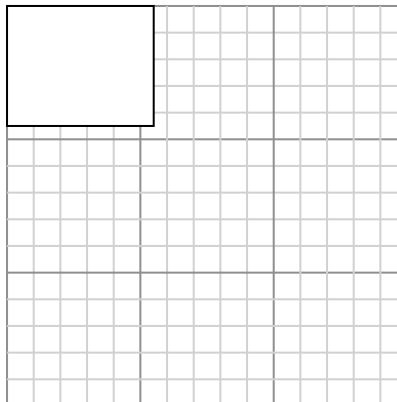


Create another rectangle that is scaled to 4 times the size of the current rectangle.

- 5) Das Rechteck unten hat die Abmessungen: $4.4 \cdot 2$ 6) Das Rechteck unten hat die Abmessungen: $5.5 \cdot 4.5$



Create another rectangle that is scaled to 9 times the size of the current rectangle.



Create another rectangle that is scaled to 4 times the size of the current rectangle.

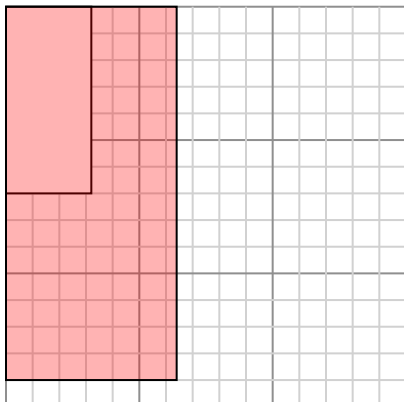
1. _____
2. _____
3. _____
4. _____
5. _____
6. _____



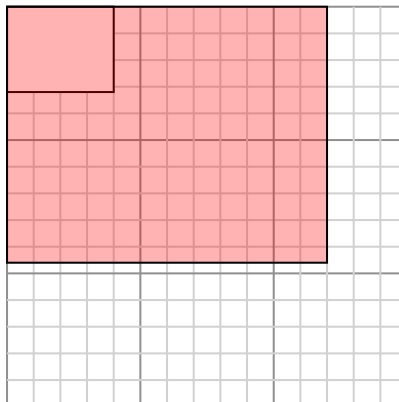
Zeichnen Sie jedes Rechteck im angezeigten Maßstab und bestimmen Sie die neuen Abmessungen.

Antworten

- 1) Das Rechteck unten hat die Abmessungen: $3.2 \cdot 7$ 2) Das Rechteck unten hat die Abmessungen: $4 \cdot 3.2$

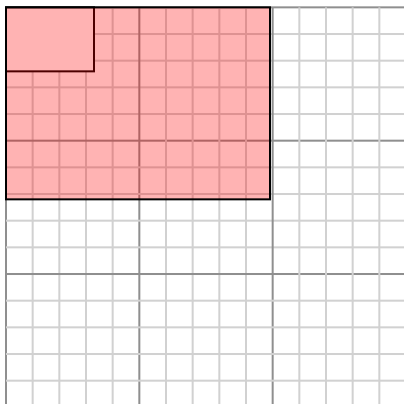


Create another rectangle that is scaled to 4 times the size of the current rectangle.

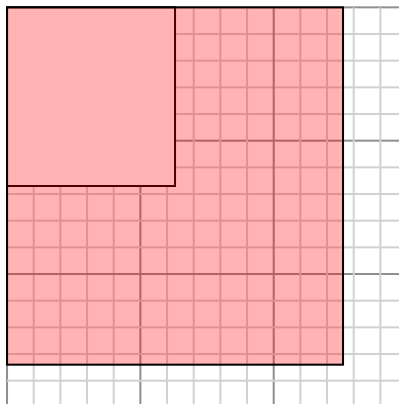


Create another rectangle that is scaled to 9 times the size of the current rectangle.

- 3) Das Rechteck unten hat die Abmessungen: $3.3 \cdot 2.4$ 4) Das Rechteck unten hat die Abmessungen: $6.3 \cdot 6.7$

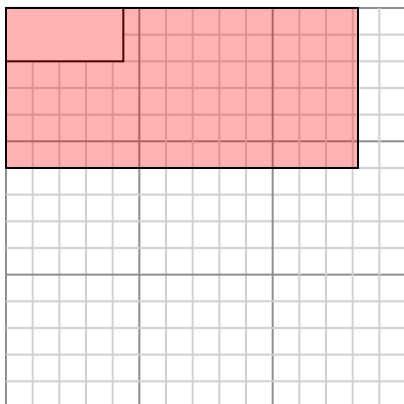


Create another rectangle that is scaled to 9 times the size of the current rectangle.

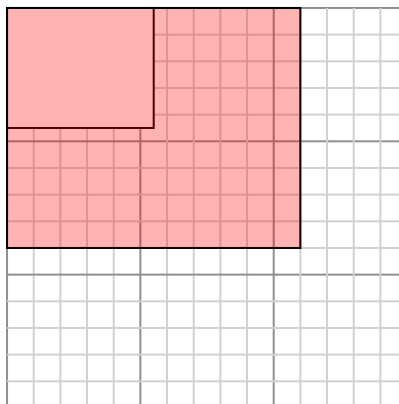


Create another rectangle that is scaled to 4 times the size of the current rectangle.

- 5) Das Rechteck unten hat die Abmessungen: $4.4 \cdot 2$ 6) Das Rechteck unten hat die Abmessungen: $5.5 \cdot 4.5$



Create another rectangle that is scaled to 9 times the size of the current rectangle.



Create another rectangle that is scaled to 4 times the size of the current rectangle.

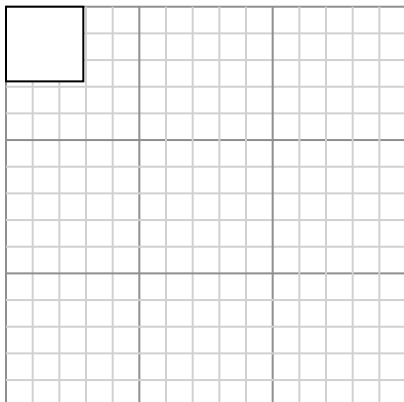
1. **6,4•14**
2. **12•9,6**
3. **9,9•7,2**
4. **12,6•13,4**
5. **13,2•6**
6. **11•9**



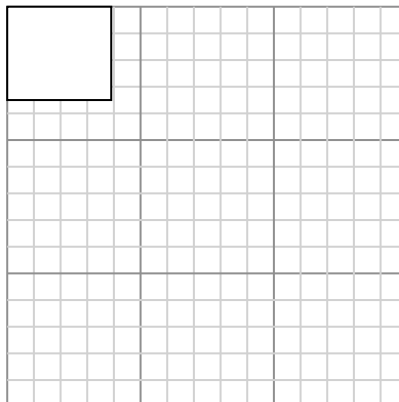
Zeichnen Sie jedes Rechteck im angezeigten Maßstab und bestimmen Sie die neuen Abmessungen.

Antworten

- 1) Das Rechteck unten hat die Abmessungen: $2.9 \cdot 2.8$ 2) Das Rechteck unten hat die Abmessungen: $3.9 \cdot 3.5$

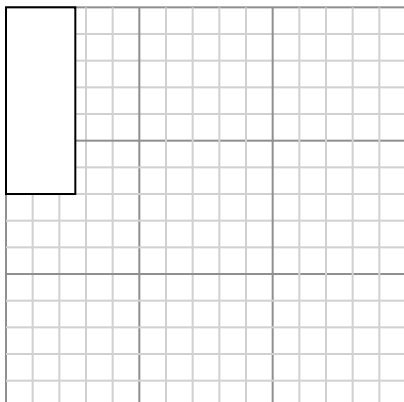


Create another rectangle that is scaled to 16 times the size of the current rectangle.

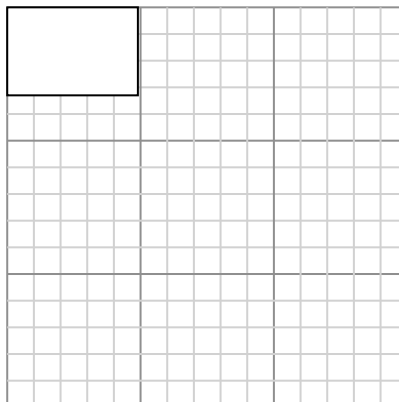


Create another rectangle that is scaled to 9 times the size of the current rectangle.

- 3) Das Rechteck unten hat die Abmessungen: $2.6 \cdot 7$ 4) Das Rechteck unten hat die Abmessungen: $4.9 \cdot 3.3$

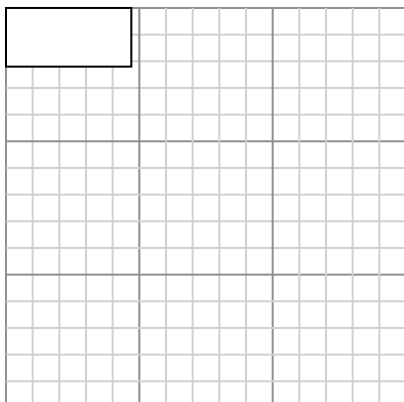


Create another rectangle that is scaled to 4 times the size of the current rectangle.

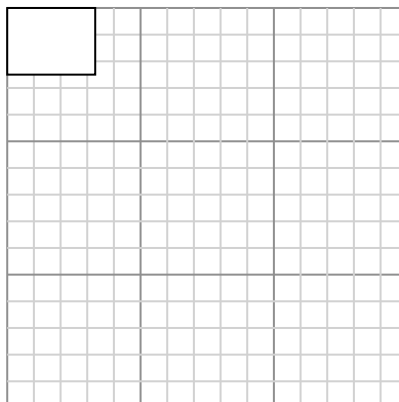


Create another rectangle that is scaled to 4 times the size of the current rectangle.

- 5) Das Rechteck unten hat die Abmessungen: $4.7 \cdot 2.2$ 6) Das Rechteck unten hat die Abmessungen: $3.3 \cdot 2.5$



Create another rectangle that is scaled to 9 times the size of the current rectangle.



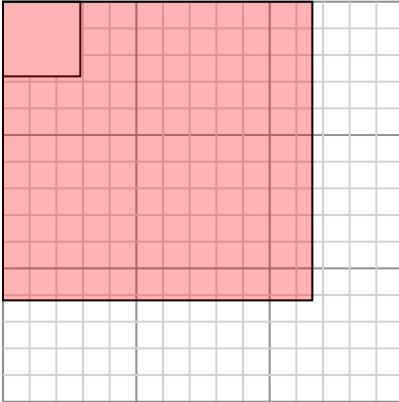
Create another rectangle that is scaled to 9 times the size of the current rectangle.

1. _____
2. _____
3. _____
4. _____
5. _____
6. _____

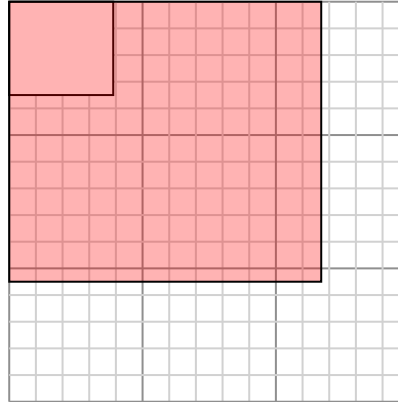


Zeichnen Sie jedes Rechteck im angezeigten Maßstab und bestimmen Sie die neuen Abmessungen.

- 1) Das Rechteck unten hat die Abmessungen: $2.9 \cdot 2.8$ 2) Das Rechteck unten hat die Abmessungen: $3.9 \cdot 3.5$

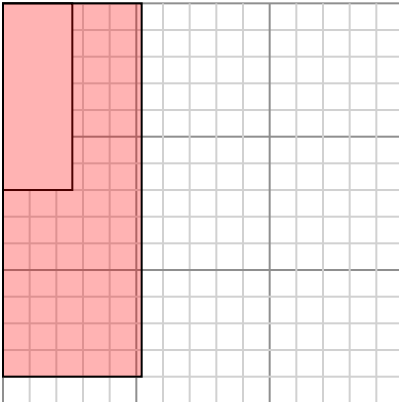


Create another rectangle that is scaled to 16 times the size of the current rectangle.

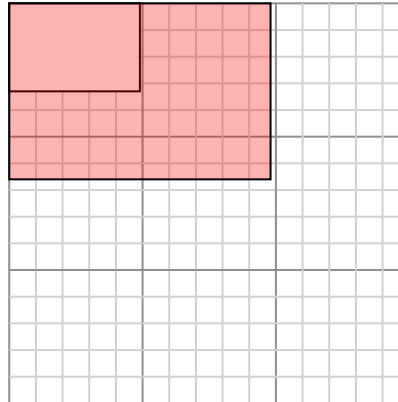


Create another rectangle that is scaled to 9 times the size of the current rectangle.

- 3) Das Rechteck unten hat die Abmessungen: $2.6 \cdot 7$ 4) Das Rechteck unten hat die Abmessungen: $4.9 \cdot 3.3$

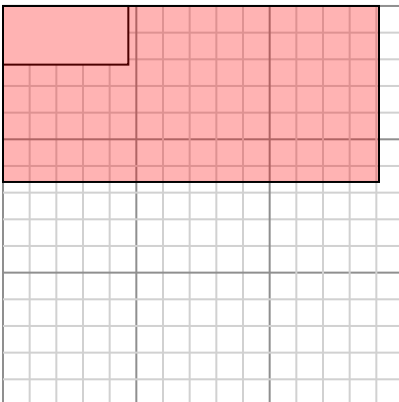


Create another rectangle that is scaled to 4 times the size of the current rectangle.

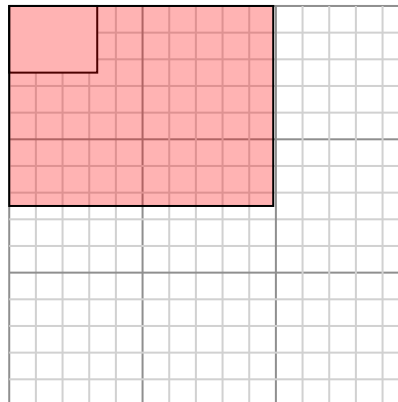


Create another rectangle that is scaled to 4 times the size of the current rectangle.

- 5) Das Rechteck unten hat die Abmessungen: $4.7 \cdot 2.2$ 6) Das Rechteck unten hat die Abmessungen: $3.3 \cdot 2.5$



Create another rectangle that is scaled to 9 times the size of the current rectangle.



Create another rectangle that is scaled to 9 times the size of the current rectangle.

Antworten

1. **11,6 • 11,2**
2. **11,7 • 10,5**
3. **5,2 • 14**
4. **9,8 • 6,6**
5. **14,1 • 6,6**
6. **9,9 • 7,5**